

# KOLLIG



## Vanderbijlparkse Fotografiese Vereniging

Posbus 2108

Sasolburg

1947

E-pos: [vdbpfotoklub@gmail.com](mailto:vdbpfotoklub@gmail.com)

Webwerf: <http://www.vdbp-photo.org/>

Facebook: <https://www.facebook.com/VdbpPhotoClub>



## Johan Joubert

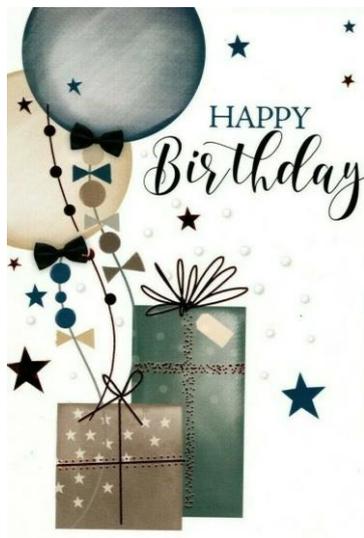
Vlinderslag

PSSA Silver Medal

Sport

1<sup>st</sup> Maritzburg Camera Club Salon

## Ons verjaarsdaglys



★ Is jou naam nie op die verjaardaglys nie? Laat weet asseblief sodat dit reggestel kan word op die ledelys  
★ [Elsa.brits@gmail.com](mailto:Elsa.brits@gmail.com)

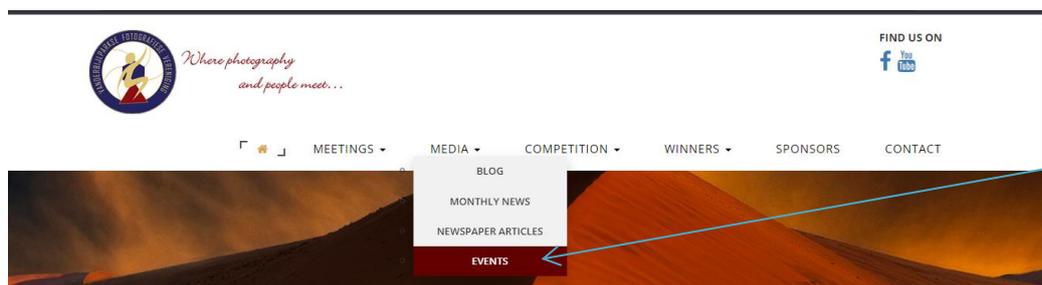
### Desember

10 Chanel Enslin  
11 Pieter Matthyser  
19 Johan Oberholzer  
27 Henry Visser

### Januarie

8 Monique Willemse  
10 Adele Pienaar  
21 Annette Prins  
28 Rensia Fourie

## Fotografie geleentehede



Volg  
skakel op  
webtuiste

## Nuwe lede / Een en twee ster fotograawe



Praat gerus met  
Elsa Brits -  
0832877446(s) of  
per e-pos:

[Elsa.brits@gmail.com](mailto:Elsa.brits@gmail.com)

Sy het heelwat inligting wat baie handig te pas kan kom.

Probeer ook die volgende links:

<http://www.vdbp-photo.org>

<https://www.facebook.com/VdbpPhotoClubhttp://www.pssa.co.za/>

<http://www.pssa.co.za/>

Indien jy die eerste keer Photovaultonline wil gebruik om 'n foto op te laai vir die klub kompetisies, moet jy eers registreer. Gaan na <http://www.photovaultonline.com> en klik op die registreer opsie en vul die nodige velde in. Sodra jy die bladsy 'submit' sal 'n e-pos na die gespesifiseerde e-pos adres gestuur word. In die e-pos sal 'n webadres wees wat jy moet volg om die registrasie te voltooi. Onthou om ook in die 'junk' vouer te kyk as jy dink dat jy nie die e-pos ontvang het nie. Hierna kan jy inteken op Photovaultonline met die gekose 'Login id' en wagwoord wat ook in die bevestigings e-pos sal verskyn.

# Hou die spasie dop



## **Fotografiekursus ... Fotografiekursus ... Fotografiekursus**

Die Vanderbijlparkse Fotografiese Vereniging gaan weer 'n fotografiekursus aanbied. Die kursus is daarop gemik om beginner fotografe 'n stewige grondslag te gee in die korrekte gebruik van hulle kameras en toerusting. Die teoretiese opleiding sal telkens opgevolg word deur praktiese klasse in verskillende fotografiese genre's. Jy sal ook geleer word om basiese fotoverwerking in Photoshop te doen.

Die bestuur beplan iets heeltemal anders – om die kursus meer toeganklik te maak.

Die span kundige aanbieders word gelei deur die Vise-president van die Fotografiese Vereniging van Suid Afrika, Francois Roux. Kontak Henk Scheepers by 072 2600513 ([henks@hsattorneys.co.za](mailto:henks@hsattorneys.co.za)), vir meer inligting.



## **Fotografiekursus ... Fotografiekursus ... Fotografiekursus**

## LCD Skerms

LCD skerms moet ongeveer een keer per maand gekalibreer word. Die klub se Spyder is dus beskikbaar vir die persone wat dit sou wou gebruik. Francois Roux hanteer die klub se fotografietoerusting en sal dus van nou af vir die uitleen van die Spyder verantwoordelik wees. Maak gerus enige tyd kontak met hom om te hoor wanneer jy die Spyder sal kan leen. [froux@jbv.co.za](mailto:froux@jbv.co.za)

'n Ander opsie is om van die metode op PSSA se webtuiste gebruik te maak. Die volledig artikel, sowel as enige van die foto's wat jy sal benodig, is ook daar beskikbaar. Indien jy bo-oor die ikoon links beweeg sal jy 'n direkte toegang tot die webbladsy kry (indien jou rekenaar dit toelaat).



### Background

A large portion of PSSA activities is focused around the display of images. PSSA understand the importance of consistency when displaying images. Even way back in the days when slide projection was the only way of projection, PSSA published guidelines for the measurement of the projection setup in order to ensure that slides will be projected to a standard whether displayed at home, club or during a public presentation.

With the arrival of digital projection, PSSA was one of the first photographic bodies in the world to publish digital display and projection guidelines.

With the advancement of technology, it became necessary to update the guidelines in order to ensure that photographs are displayed at its best while still maintaining a standard that will cover the old as well as some of the latest digital display technologies.

Click on the icons below to download the Calibration images as well as the PSSA Calibration and Colour Management information document. You can also download the PSSA projection Cheat Sheet.

[Download](#) the PSSA Calibration Images

[Download](#) PSSA Calibration and Colour Management information

[Download](#) the PSSA Projection Cheat Sheet

Please contact [Johann van der Walt](#) or at +86 189 2524 5712 if you have any queries.

Natuurlik kan jy ook jou eie Spyder koop. Maar asseblief, dit is as 'n reël nie beskikbaar by 'n troeteldierwinkel nie. En ook staan dit nie bekend as 'n Tarentula nie.

## Foto Inskrywings




How to submit images

Sien How to submit Images oor hoe om by Photovaultonline in te skryf.

## Klub Dagboek

19h00 vir 19h30 Klipriver Country Estate	 <h3>Werkswinkel!</h3> <p><b>Uitgesluit Desember – sommige maande is dit oor naweke – hou dus die Media &gt; Events op webtuiste dop</b></p>
19 Jan 2024	Spreekwoorde
16 Feb 2024	Wiele
22 Mrt 2024	Oë
19 Apr 2024	Nature
17 Mei 2024	Makro
21 Jun 2024	Landskappe
20 Jul 2024	<p>Jaarkompetisie Voorsitterstrofee – A Splash of Colour</p> 
16 Aug 2024	<p>Sport</p> <p>AV - aand</p>
20 Sept 2024	Lyne
18 Okt 2024	Long Exposure
Nov 2024	 <p><b>Veelsydigheidskompetisie</b> Scapes; Nature; PJ/Sport; Visual Arts/Altered Reality; Macro; Portrait (Humans only); Table Tops/Still Life; Architecture.</p>



Month Theme

**Vir Definiesies van  
Maandonderwerp definiesies –  
sien webtuiste:**

**Competitions > Month Theme**

## Klubaand bywoning en hoeveelheid foto's

Tydens die meeste van ons klubaande is teenwoordigheid **verplichtend** om te mag deelneem. **WEES DAAR** en moenie vergeet om aan te teken nie ☺



**Onthou dat 'n foto of soortgelyke foto nie twee keer ingeskryf mag word nie – Slegs tydens ons jaarkompetisie in Julie is dit toelaatbaar dat dieselfde foto wat al tydens klubaande vertoon is, weer die lig mag sien.**

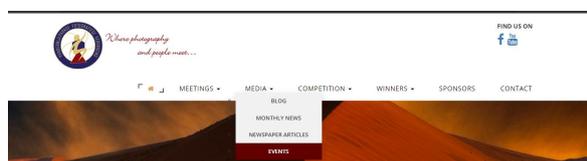
		Hoeveelheid foto's per maand		
<b>Alle maande –</b> uitgesluit <b>Julie;</b> November en Desember	Aanlyn deelname	1 foto		Hierdie word voor die klubaand beoordeel. <b>Teenwoordigheid nie verplichtend.</b>
	Ope afdeling	1 of 2 foto's		Maksimum van altesaam 4foto's in die afdelings <b>Teenwoordigheid verplichtend.</b>
	Monochrome	1 of 2 foto's		
	Maandonderwerp	1 of 2 foto's		
	Selfoonfoto	1 of 2 foto's		
Julie	10 foto's (ingeskryf vanaf Augustus vorige jaar tot Junie huidige jaar)	Sien Jaarkompetisie		<b>Teenwoordigheid verplichtend.</b> Onthou die foto's mag reggemaak word voor inskrywing, soos deur beoordelaars aanbeveel
Julie	Voorsitterstrofee			<b>Teenwoordigheid nie verplichtend.</b>
November – Veelsydigheid	5 foto's volgens spesifieke kriteria			<b>Teenwoordigheid nie verplichtend,</b> maar vir die wat nie teenwoordig is nie, tel hulle foto's se punte nie vir bevordering nie en kan hulle ook nie in aanmerking kom as wenners nie.
Desember	Geen klubaand			

Die oplaaai van foto's geskied via <http://www.photovaultonline.com>. Indien jy onseker is hoe om dit te gebruik, sien Fotoinskrywings  
PSSA lede moet asseblief hulle 'M' nommers op photovaultonline gebruik.

'n Foto wat volgens kommentaar deur die beoordelaars 'reggemaak' is, kan by die volgende klubaand saam met die oorspronklike foto vertoon word. Hierdie foto's moet vooraf aan Francois per e-pos gestuur word waarna hy 2 of 3 voorbeelde, wat gewerk het of nie, sal kies om tydens die daaropvolgende klubaand te bespreek.

Lede word daarop gewys dat die gebruik van dieselfde of soortgelyke foto in twee verskillende mediums byvoorbeeld in digitaal kleur en digitaal monochroom nie aanvaarbaar is nie. Dit word geheel en al ontmoedig.

## Fotografie geleentheid



Volg skakel op webtuiste

## Wie is bevorder



Baie geluk aan MIETSIE VISSER met haar bevordering na MEESTER DIAMANT.



## Vorderingstaat - Chanel Enslin

### 1.) Salon aannames:

Salon aannames na Chanel Enslin – **Alle aannames wat sy tot en met die klubaand van daardie maand ontvang het**, sal op vorderingstaat van die **Kollig van die volgende maand** verskyn. **vdbpfotoklub@gmail.com** **Salon resultate, aannames of nie, moet na Chanel toe gestuur word, binne twee maande na die uitslae verskyn het.**

Onthou dat slegs **twee** aannames per foto vir bevordering in die klub aanvaar word. Dui aan waar 'n foto 'n derde aanname of meer het. Internasionale aanvaardings tel slegs vir PSSA Diamond Graderings en nie vir klub bevordering of PSSA Impala trofee nie.

### 2.) Klubpunte:

Gradering	Kode	Gradering	Kode
1 Ster	1	Meester Silwer	MS
2 Ster	2	Meester Goud	MG
3 Ster	3	Meester Platinum	MP
3 Ster Kandidaat	3K	Meester Diamant	MD
4 Ster	4	Senior Meester Kandidaat	SMK
4 Ster Kandidaat	4K	Senior Meester Brons	SMB
5 Ster	5	Senior Meester Silwer	SMS
5 Ster Kandidaat	5K	Senior Meester Goud	SMG
Meester Kandidaat	MK	Senior Meester Platinum	SMP
Meester Brons	MB	Senior Meester Diamant	SMD

**Dit is belangrik dat elkeen sy vorderingstatus op Photovault Online moet gaan updateer. Lede moet ook onthou om hulle Eretitels (Honours) op te dateer op Photovaultonline.**

### 3.) Punte Toekenning:

VFV (15 Punt Glyskaal)																		
	< 3	4	5	6	7	8	9	10	11	12	13	14	15					
<b>1 Ster</b>	Geen Toekening	Brons (1 Punt)	Silwer (2 Punte)		Goud (3 Punte)			Meriete Sertifikaat (4 Punte)										
<b>2 Ster</b>	Geen Toekening	Brons		Silwer		Goud			Meriete Sertifikaat									
<b>3 Ster Kandidaat 3 Ster</b>	Geen Toekening		Brons		Silwer		Goud			Meriete Sertifikaat								
<b>4 Ster Kandidaat 4 Ster</b>	Geen Toekening			Brons		Silwer		Goud			Meriete Sertifikaat							
<b>5 Ster Kandidaat 5 Ster</b>	Geen Toekening				Brons		Silwer		Goud		Meriete Sertifikaat							
<b>Meester</b>	Geen Toekening						Brons		Silwer		Goud		Meriete Sertifikaat					

Vir meer inligting oor hoe die vorderingstelsel werk, gaan kyk gerus na [www.PSSA.co.za](http://www.PSSA.co.za) – Onder die CLUBS skakel – CLUB ADVANCEMENT GUIDELINES.

### 4.) Aanlyn foto's – HD formaat:

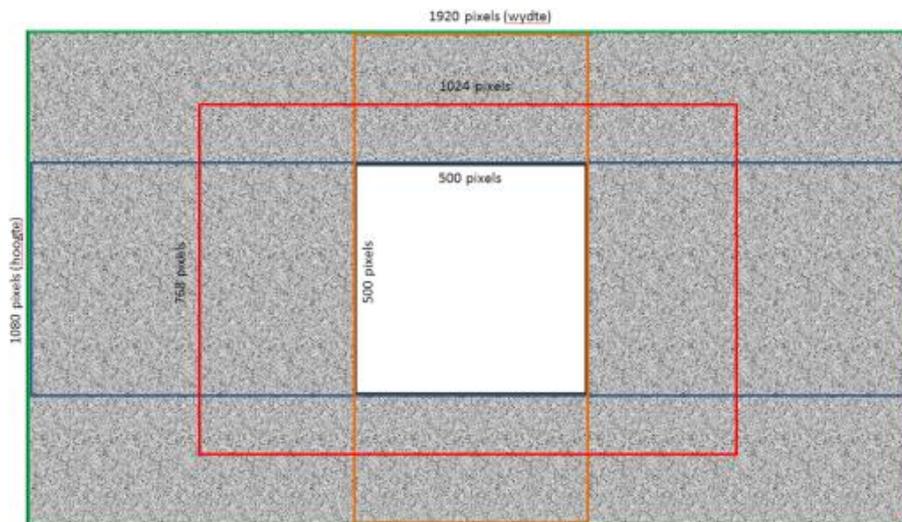
*HD = High Definition*

*HD Foto grootte en afmetings:*

*Afmetings: 1920 pixels (wydte) x 1080 pixels (hoogte).*

*Die minimum wydte of hoogte is 500 pixels*

*Maksimum Lêer grootte: 1.2 megabytes*



*Photovault aanvaar enige foto afmeting kleiner en gelyk aan 1920 pixels (wydte) x 1080 pixels (hoogte) maar ook gelyk aan en groter as 500 pixels x 500 pixels. Met ander woorde, enige foto afmeting wat in die patroon area pas word in photovault aanvaar indien dit in die HD afdeling ingeskryf word.*

*1024 x 768 pixel afmetings word dus aanvaar indien die fotograaf dit in die HD afdeling sou inskryf. Dit is egter logies dat die fotograaf hom of haarself indoen deur nie ten minste een van die maksimum afmetings te benut nie.*